

CONTENIDO

CÓMO ACCEDER A CAMPUS VIRTUAL	1
CÓMO ACCEDER POR PRIMERA VEZ.....	1
CÓMO ACCEDER SI YA SE HA LOGADO ANTES CON LA CUENTA MICROSOFT 365 UCLM	2
CÓMO CERRAR SESIÓN EN CAMPUS VIRTUAL	3
IR AL CAMPUS VIRTUAL DEL AÑO ACADÉMICO ANTERIOR Y VOLVER AL ACTUAL.....	4
ENTRAR EN EL CAMPUS VIRTUAL DEL PASADO AÑO ACADÉMICO	4
VOLVER AL CAMPUS VIRTUAL DEL PRESENTE AÑO ACADEMICO	4

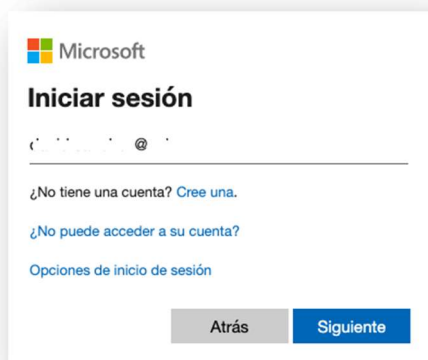
CÓMO ACCEDER A CAMPUS VIRTUAL

CÓMO ACCEDER POR PRIMERA VEZ

① IR A LA DIRECCIÓN DE CAMPUS VIRTUAL

<https://campusvirtual.uclm.es>

② USAR LA CUENTA DE CORREO ELECTRÓNICO DE LA UCLM

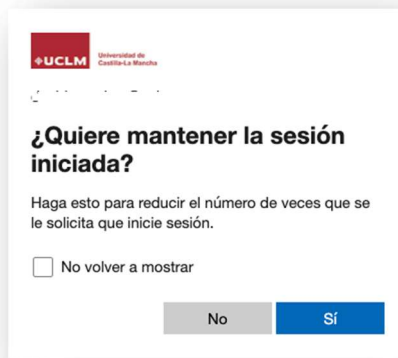


③ USAR LA CUENTA DE CORREO ELECTRÓNICO DE LA UCLM



Cómo acceder a Campus Virtual, cerrar sesión y moverse entre cursos de distintos años académicos

④ ELEGIR SI SE QUIERE MANTENER LA SESIÓN INICIADA




CÓMO ACCEDER SI YA SE HA LOGADO ANTES CON LA CUENTA MICROSOFT 365 UCLM

① IR A LA DIRECCIÓN DE CAMPUS VIRTUAL

<https://campusvirtual.uclm.es>

② SELECCIONAR LA CUENTA MICROSOFT 365 UCLM

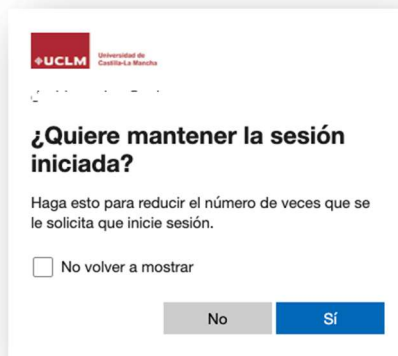


③ USAR LA CUENTA DE CORREO ELECTRÓNICO DE LA UCLM



Cómo acceder a Campus Virtual, cerrar sesión y moverse entre cursos de distintos años académicos

④ ELEGIR SI SE QUIERE MANTENER LA SESIÓN INICIADA




CÓMO CERRAR SESIÓN EN CAMPUS VIRTUAL

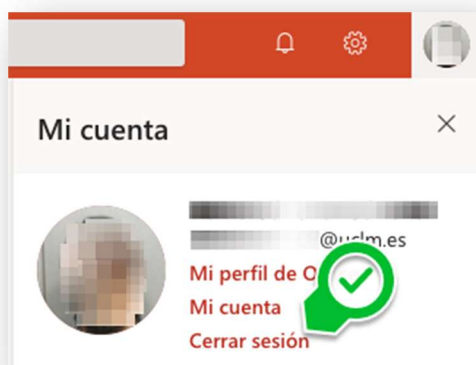
① IR A LA WEB DE OFFICE 365

<https://www.office.com/>

②



③



④



IR AL CAMPUS VIRTUAL DEL AÑO ACADÉMICO ANTERIOR Y VOLVER AL ACTUAL

ENTRAR EN EL CAMPUS VIRTUAL DEL PASADO AÑO ACADÉMICO

① BLOQUE SERVIDORES DE RED DEL CAMPUS VIRTUAL DEL PRESENTE AÑO ACADÉMICO



VOLVER AL CAMPUS VIRTUAL DEL PRESENTE AÑO ACADEMICO

① BLOQUE SERVIDORES DE RED EN EL CAMPUS VIRTUAL DEL ANTERIOR AÑO ACADÉMICO

